

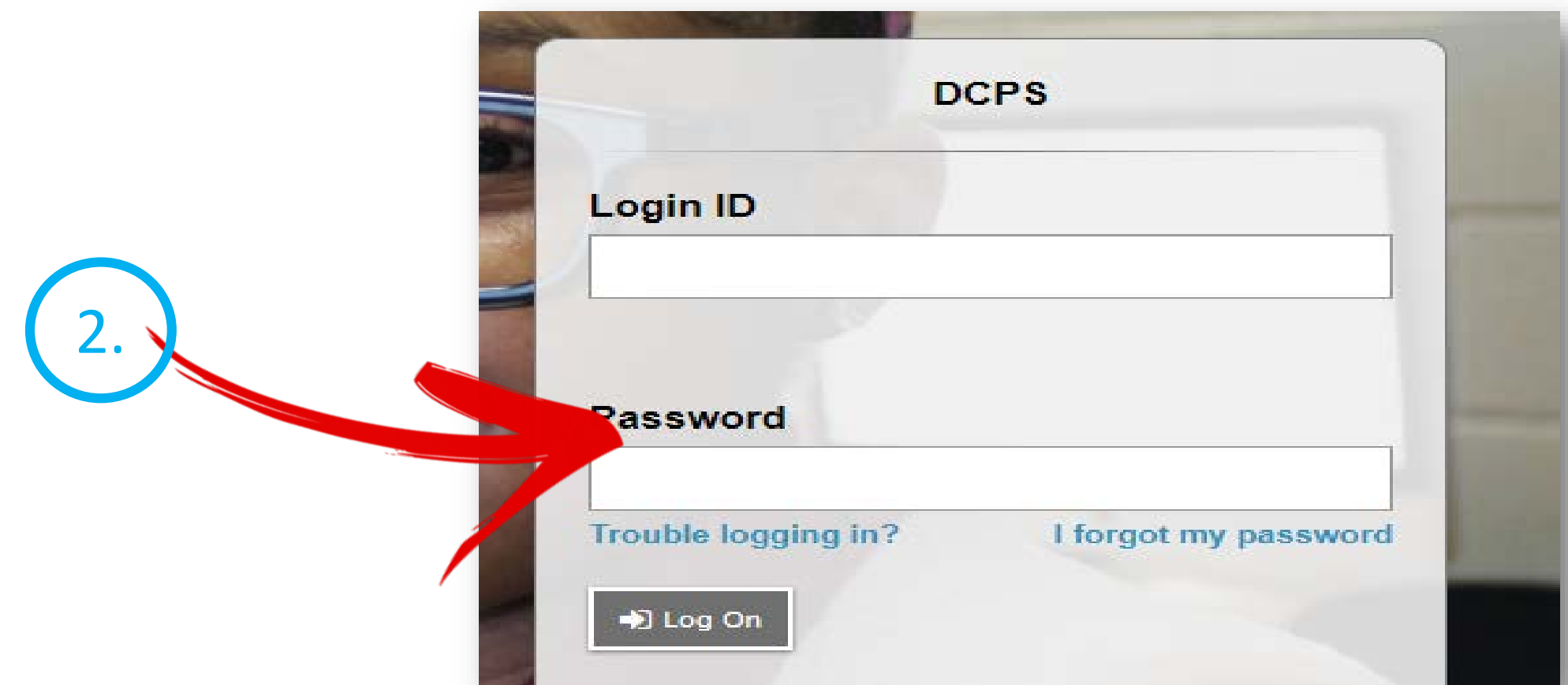
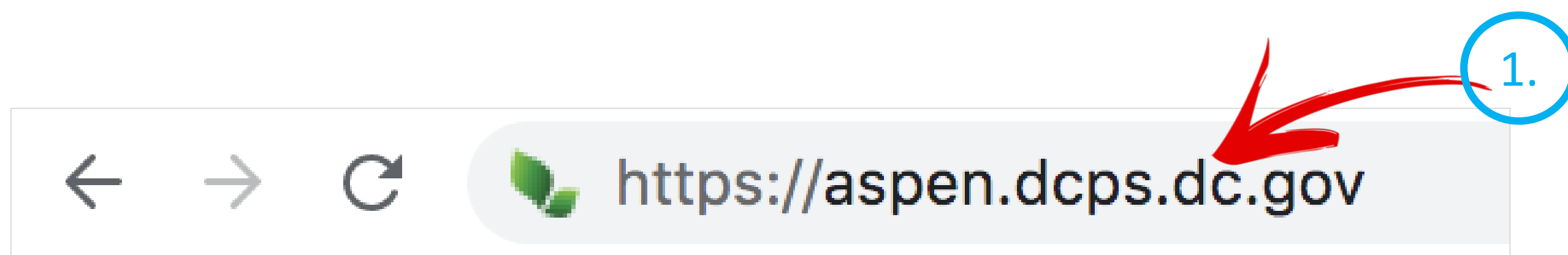
# y Respuestas

## Las 5 Preguntas ^ más importantes sobre el Portal de estudiantes

**1. ¿Cómo obtener una cuenta?** Comenzar es fácil. Su usuario y contraseña temporal le llegarán por correo electrónico a la cuenta que indicó en el paquete de inscripción de su hijo. Si no recibe el correo electrónico, comuníquese con la secretaría de admisiones de su escuela y pídale que se aseguren de que hayan colocado en aspen una dirección de correo electrónico válida. Si ya tiene una cuenta y tiene problemas para restablecer su contraseña, llame al (202)442-5715.

### Iniciar sesión en el Portal de estudiantes

1. Vaya a: [aspen.dcps.dc.gov](https://aspen.dcps.dc.gov)
2. Utilice el usuario y la contraseña temporal que le proporcionaron en el correo electrónico de confirmación de la cuenta.

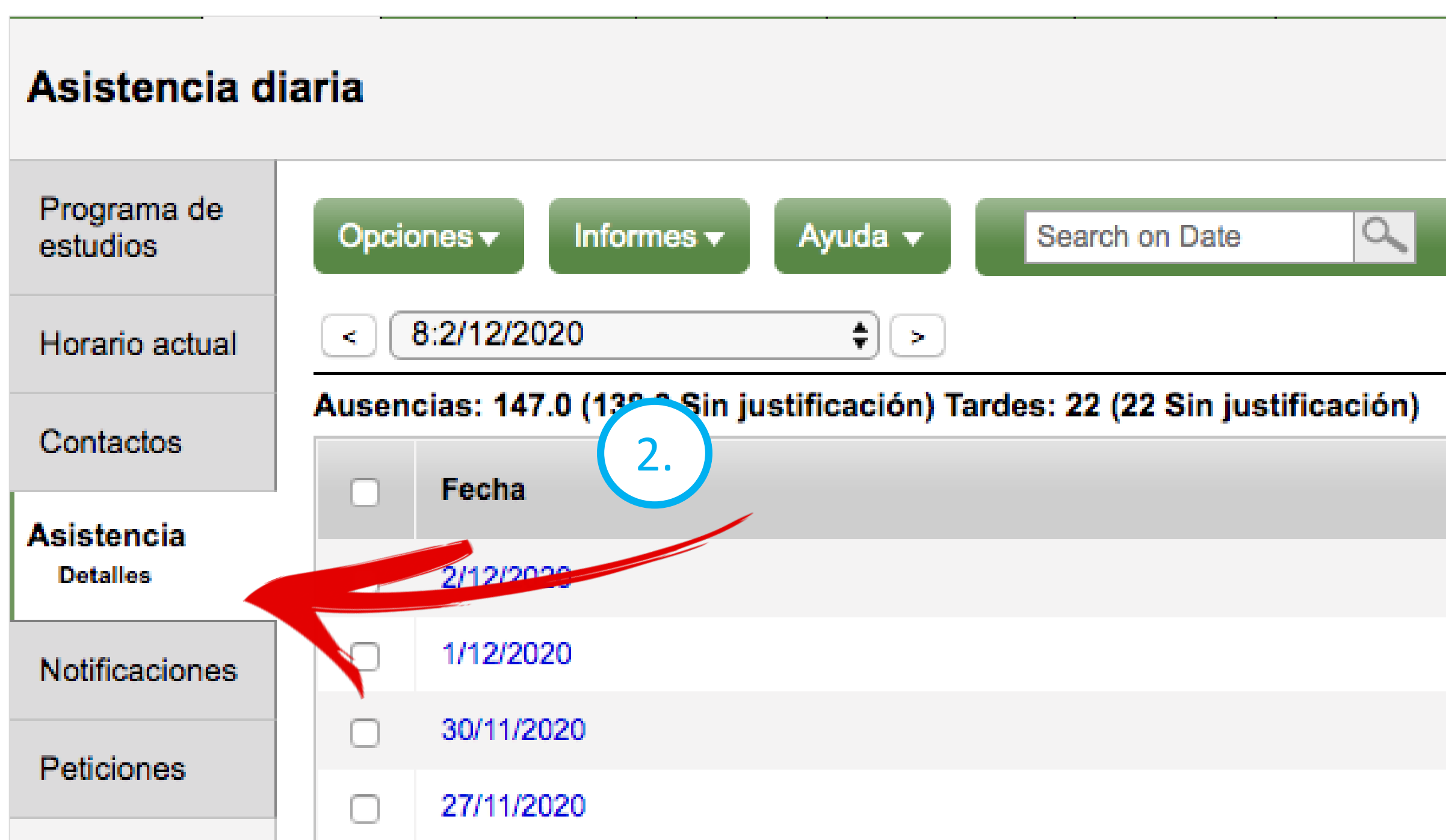


### 2. ¿Cómo puedo revisar cuántas ausencias tengo?

¡Cada día cuenta, y tú puedes estar al tanto de tu asistencia todos los días a través del Portal de estudiantes!

#### Seguimiento de la asistencia

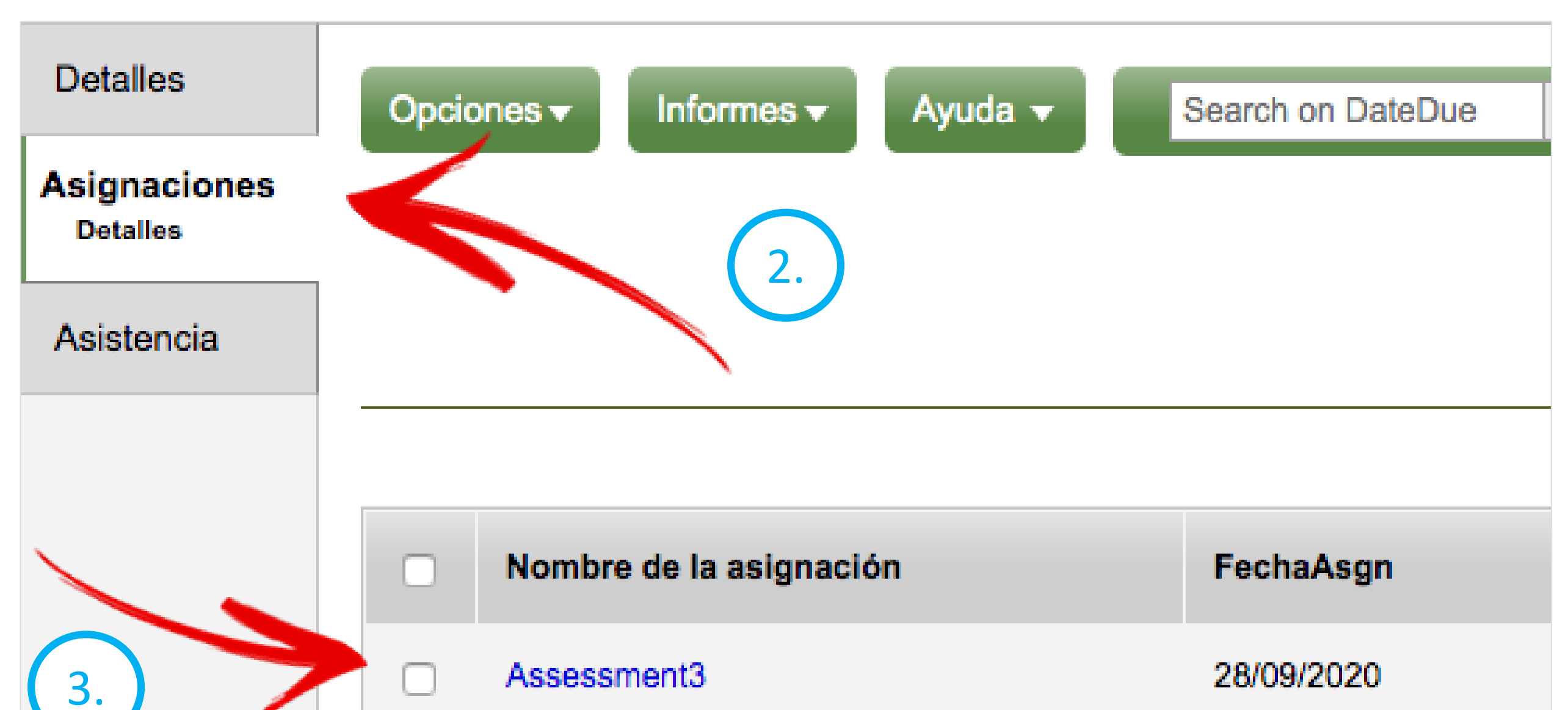
1. Después de iniciar sesión en tu cuenta, haz clic en la pestaña superior denominada Mis Datos.
2. Haz clic en la pestaña lateral denominada Asistencia para ver la información de la asistencia por fecha.



**3. ¿Cuál fue la nota de mi examen de matemáticas de la semana pasada?** Para la revisión de notas y tareas solo hay que seguir unos pasos sencillos.

#### Visualización de notas y tareas

1. Haz clic en la pestaña superior denominada Cursos y Estudios (*Academics*).
2. Haz clic en la pestaña lateral denominada Tareas (*Assignments*) para ver las tareas de una materia y utiliza las flechas en la parte superior derecha de tu pantalla para pasar de una materia a otra.
3. Haz clic en Nombre de la tarea (*Assignment Name*) para ver los detalles y comentarios del maestro.





**4. ¿Puedo recibir una alerta si saco una nota por debajo de C en esa gran prueba?** Activar las notificaciones de correos electrónicos garantizará que sepas sobre una nota baja tan pronto como el maestro la publique. Las notificaciones se pueden modificar y configurar para cualquier porcentaje de notas que te interese saber.

#### Configuración de las notificaciones de correos electrónicos

1. Haz clic en la pestaña superior denominada Mis Datos (*My Info*).
2. Haz clic en la pestaña lateral denominada Notificaciones (*Notifications*).
3. Escoge la dirección de correo electrónico a la que te gustaría que te envíen las notificaciones.
4. Ingresa el límite máximo deseado para determinar sobre qué notas quieres que te notifiquen.



**Notificaciones**

Programa de estudios

Horario actual

Contactos

Asistencia

**Notificaciones**

Peticiones

Opciones Informes Ayuda

**Suscripciones para notificaciones por correo electrónico**

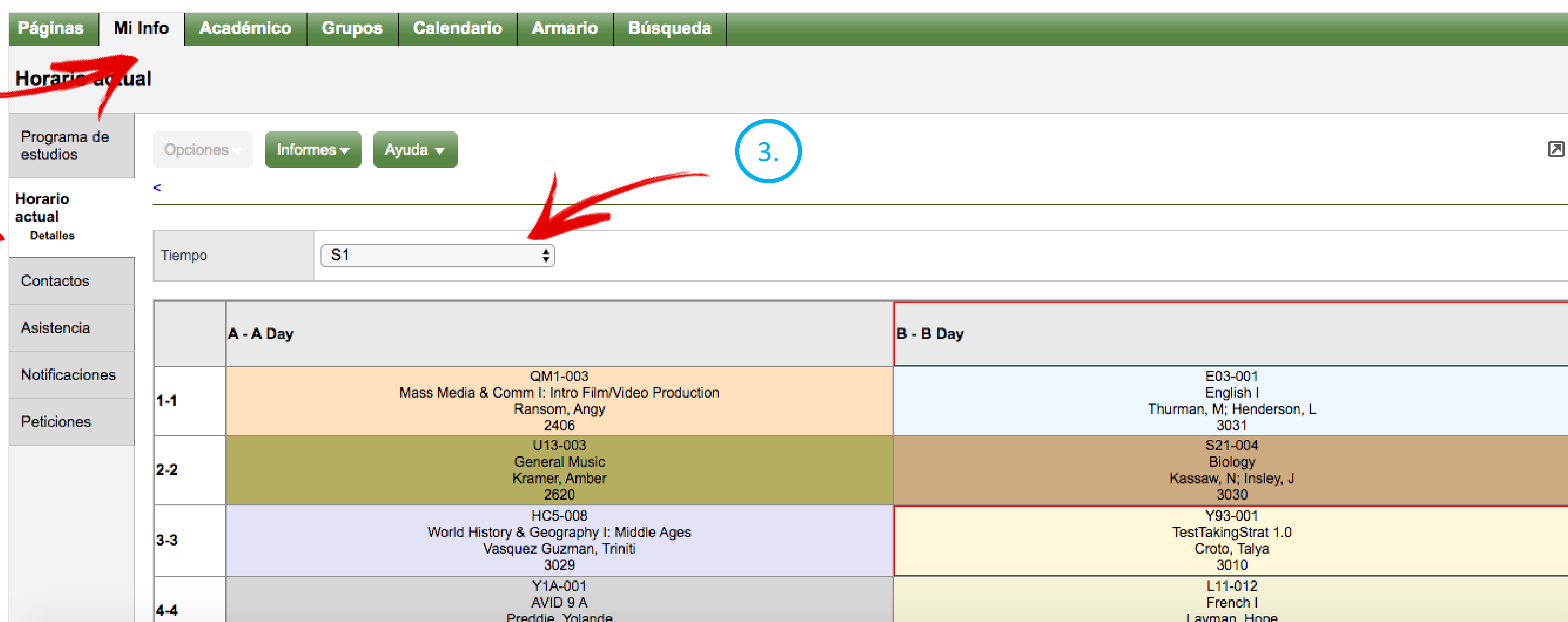
☒ person@x2dev.com

| Suscribir                           | Nombre | Descripción   |
|-------------------------------------|--------|---|
| <input checked="" type="checkbox"/> | Grades | <p>This subscription will notify you when any grades below a specified threshold are entered for this student. Grades are scaled as a percent from 0 to 100. If a student receives a class assignment or test grade that is below the specified threshold, a notification will be sent to your email address.</p> <p>In the space below, please enter a grade threshold to use for determining what grades to report. This should be a number from 0 to 100. For example, an entry of 75 would trigger a notification for any grade entered that scaled below 75%.</p> <p>Grade Threshold <input type="text" value="75"/></p> |

**5. ¿En qué clase estoy en este momento?** Los horarios te ayudan a tener noción de dónde tienes que estar durante la jornada escolar. También puedes ver los horarios de ambos semestres del año en curso.

#### Revisión de los horarios

1. Haz clic en la pestaña superior denominada Mis Datos (*My Info*).
2. Haz clic en la pestaña lateral Horario vigente (*Current Schedule*).
3. Utiliza el menú desplegable en la parte superior de la pantalla para seleccionar el semestre o trimestre que te gustaría ver.



**Horario actual**

Programa de estudios

Horario actual

Detalles

Contactos

Asistencia

Notificaciones

Peticiones

Opciones Informes Ayuda

Tiempo

|     | A - A Day  | B - B Day  |
|-----|--|--|
| 1-1 | <p>QM1-003<br/>Mass Media &amp; Comm I: Intro Film/Video Production<br/>Ransom, Angy<br/>2406</p>    | <p>E03-001<br/>English I<br/>Thurman, M; Henderson, L<br/>3031</p> |
| 2-2 | <p>U13-003<br/>General Music<br/>Kramer, Amber<br/>2620</p>  | <p>S21-004<br/>Biology<br/>Kassaw, N; Insley, J<br/>3030</p>       |
| 3-3 | <p>HC5-008<br/>World History &amp; Geography I: Middle Ages<br/>Vasquez Guzman, Triniti<br/>3029</p> | <p>Y93-001<br/>TestTakingStrat 1.0<br/>Croto, Talya<br/>3010</p>   |
| 4-4 | <p>Y1A-001<br/>AVID 9 A<br/>Preddie, Yolande</p>   | <p>L11-012<br/>French I<br/>Layman, Hope</p>                       |

#### **¿Preguntas?**

Visita [dcps.dc.gov/page/parent-portal](https://dcps.dc.gov/page/parent-portal) para acceder a videos y guías de usuario, o comuníquese con la escuela de su hijo.